

System Advantages for You
BOM for Windows Ver.7.0

バージョンアップガイド

2017年7月

セイ・テクノロジーズ株式会社



Agenda



前提条件

- ・バージョンアップ時の注意点
- ・バージョンアップ方法のパターン①
- ・バージョンアップ方法のパターン②

旧バージョン（Ver.5.0以前）から
Ver.7.0へのバージョンアップ

- ・旧バージョンからのバージョンアップ（すべてのバージョンアップ）
- ・旧バージョンからのバージョンアップ 作業手順

Ver.6.0からVer.7.0への
バージョンアップ

- ・Ver.6.0からのバージョンアップ（すべてのバージョンアップ）
- ・Ver.6.0からのバージョンアップ（一部のバージョンアップ）ローカル監視
- ・Ver.6.0からのバージョンアップ（すべてのバージョンアップ）代理監視（代理監視先）
- ・Ver.6.0からのバージョンアップ（すべてのバージョンアップ）代理監視（代理監視元）
- ・Ver.6.0からのバージョンアップ（レポートオプションの場合）

作業手順

- ・Ver.6.0からのバージョンアップ 作業手順





バージョンアップ時の注意点

- バージョンアップ移行期間は、旧バージョンを1ヶ月間に限りご使用可能です。
- バージョンアップ移行期間終了時点で旧バージョンは使用できなくなります。
※例外としてレポートオプションのみバージョンアップ後も、旧バージョンをご使用頂けます。
- バージョンアップの際には必ず基本パッケージのバージョンアップ製品が必要です。
- 代理監視は同一バージョン上で動作します。異なるバージョンでの代理監視はできません。
(例えばVer.6.0の管理コンソールでVer.7.0の代理監視は動作しません。)
- Ver.6.0からVer.7.0へのバージョンアップのみ設定移行するための変換ツールをご用意しております。



バージョンアップ方法のパターン ①

旧バージョン(Ver.5.0以前)からVer.7.0へのバージョンアップ

- すべてのバージョンアップ

Ver.6.0からVer.7.0へのバージョンアップ

- すべてのバージョンアップ
- 全機でなく、Ver.6.0の一部だけをバージョンアップする場合
 - ローカル監視の場合
 - 代理監視の場合
 - レポートオプションご利用の場合



バージョンアップ方法のパターン ②

各バージョンからのバージョンアップ可否は以下の通りです。

	Ver.6.0	Ver.7.0
Ver.5.0及びそれ以前からのバージョンアップ	○	○
Ver.6.0からのバージョンアップ	×	○

※なお、バージョンアップは同じ製品でのみ可能です。

例) Ver.6.0 基本ライセンス → Ver.7.0基本ライセンス：○

Ver.6.0 サーバー追加ライセンス → Ver.7.0基本ライセンス：×

Agenda



前提条件

- ・バージョンアップ時の注意点
- ・バージョンアップ方法のパターン①
- ・バージョンアップ方法のパターン②

旧バージョン（Ver.5.0以前）から
Ver.7.0へのバージョンアップ

- ・旧バージョンからのバージョンアップ（すべてのバージョンアップ）
- ・旧バージョンからのバージョンアップ 作業手順

Ver.6.0からVer.7.0への
バージョンアップ

- ・Ver.6.0からのバージョンアップ（すべてのバージョンアップ）
- ・Ver.6.0からのバージョンアップ（一部のバージョンアップ） ローカル監視
- ・Ver.6.0からのバージョンアップ（すべてのバージョンアップ） 代理監視（代理監視先）
- ・Ver.6.0からのバージョンアップ（すべてのバージョンアップ） 代理監視（代理監視元）
- ・Ver.6.0からのバージョンアップ（レポートオプションの場合）

作業手順

- ・Ver.6.0からのバージョンアップ 作業手順



旧バージョンからのバージョンアップ (すべてのバージョンアップ)



ローカル監視・代理監視共通

すべてのバージョンアップ

Ver.5.0以前

Ver.5.0以前

Ver.5.0以前

Ver.5.0以前

Ver.5.0以前

Ver.7.0

Ver.7.0

Ver.7.0

Ver.7.0

Ver.7.0

注意点！

Ver.5.0以前の製品についてはすでにサポートを終了しておりますので、ローカル監視、代理監視のどちらの場合にもなるべく早く監視対象すべてをVer.7.0にバージョンアップして下さい。

-- 現行所有している旧バージョン製品 --

BOM基本パッケージ 1本

BOMライセンス製品 4本

監視対象すべてのバージョンアップの場合

-- バージョンアップに必要な製品 --

品名：旧Ver.パッケージからVer.7.0へのバージョンアップ（基本パッケージ）
型番：B70-SV-UP
定価：30,000円
数量：1

品名：旧ライセンスからVer.7.0へのバージョンアップ（1ライセンス）
型番：B70-SV-LUP
定価：20,000円
数量：4



旧バージョンからのバージョンアップ 作業手順

作業手順

- ① Ver.7.0のインストール
- ② 旧バージョンの監視設定を参考にし、Ver.7.0の監視設定を作成
- ③ Ver.7.0の監視スタート
- ④ 旧バージョンのアンインストール

※1ヶ月の移行期間があります。

※②の監視設定は新規に作成する作業になります。

Agenda



前提条件

- ・バージョンアップ時の注意点
- ・バージョンアップ方法のパターン①
- ・バージョンアップ方法のパターン②

旧バージョン（Ver.5.0以前）から
Ver.7.0へのバージョンアップ

- ・旧バージョンからのバージョンアップ（すべてのバージョンアップ）
- ・旧バージョンからのバージョンアップ 作業手順

Ver.6.0からVer.7.0への
バージョンアップ

- ・Ver.6.0からのバージョンアップ（すべてのバージョンアップ）
- ・Ver.6.0からのバージョンアップ（一部のバージョンアップ） ローカル監視
- ・Ver.6.0からのバージョンアップ（すべてのバージョンアップ） 代理監視（代理監視先）
- ・Ver.6.0からのバージョンアップ（すべてのバージョンアップ） 代理監視（代理監視元）
- ・Ver.6.0からのバージョンアップ（レポートオプションの場合）

作業手順

- ・Ver.6.0からのバージョンアップ 作業手順

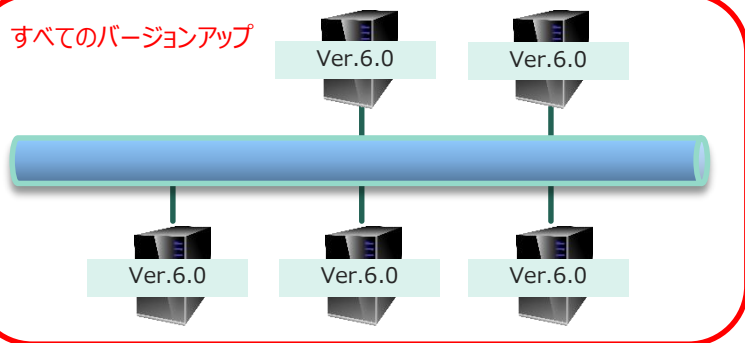


Ver.6.0からのバージョンアップ (すべてのバージョンアップ)



ローカル監視・代理監視共通

すべてのバージョンアップ



-- 現行所有しているVer.6.0製品 --

BOM基本パッケージ 1本

BOMライセンス製品 4本

代理対象すべてのバージョンアップの場合



-- バージョンアップに必要な製品 --

品名：旧Ver.パッケージからVer.7.0へのバージョンアップ（基本パッケージ）
型番：B70-SV-UP
定価：30,000円
数量：1

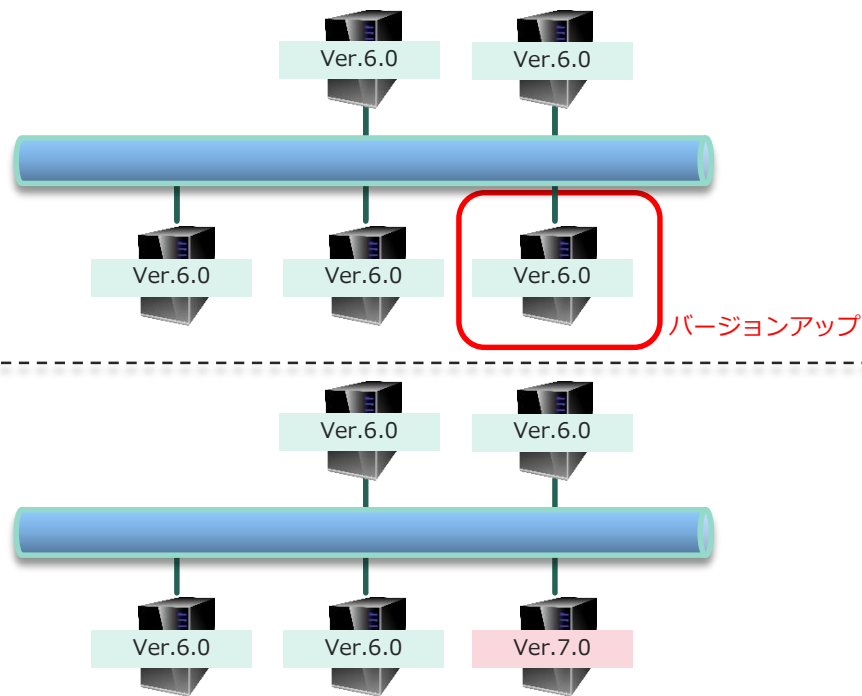
品名：旧ライセンスからVer.7.0へのバージョンアップ（1ライセンス）
型番：B70-SV-LUP
定価：20,000円
数量：4

注意点！

ローカル監視、代理監視のどちらの場合にも監視対象すべてをバージョンアップするには、バージョンアップする台数分、Ver.7.0にバージョンアップして下さい。

Ver.6.0からのバージョンアップ (一部のバージョンアップ)

ローカル監視の場合



注意点！

ローカル監視を継続する場合、異なるバージョンそれぞれで監視は可能ですので、ローカル監視先をバージョンアップする際には、バージョンアップする台数分、Ver.7.0にバージョンアップして下さい。

-- 現行所有しているVer.6.0製品 --

BOM基本パッケージ 1本（ローカル）

BOMライセンス製品 4本（ローカル）

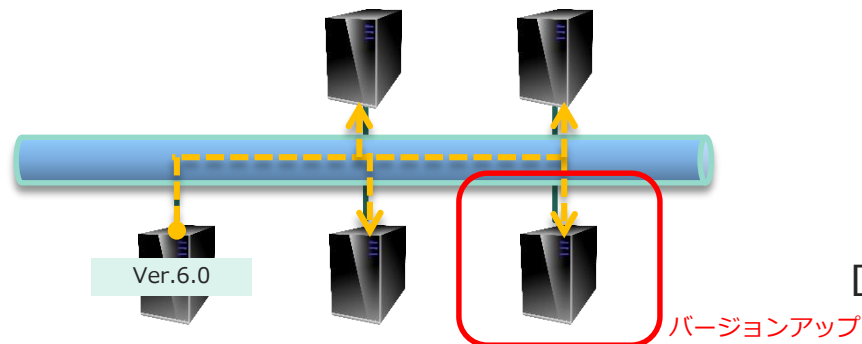
代理対象すべてのバージョンアップの場合

-- バージョンアップに必要な製品 --

品名：旧Ver.パッケージからVer.7.0へのバージョンアップ（基本パッケージ）
型番：B70-SV-UP
定価：30,000円
数量：1

Ver.6.0からのバージョンアップ (一部のバージョンアップ)

代理監視 (代理監視先) の場合

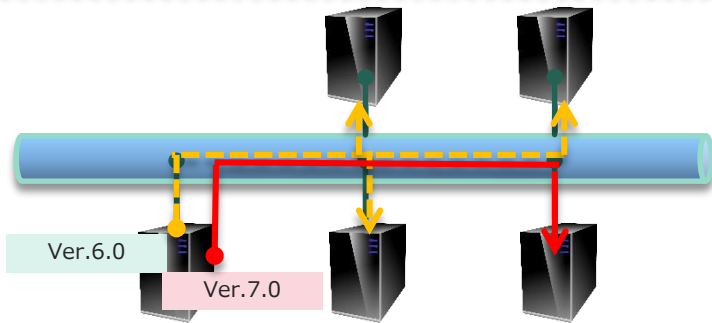


-- 現行所有しているVer.6.0製品 --

BOM基本パッケージ 1本 (ローカル)

BOMライセンス製品 4本 (代理監視)

ローカル監視先1台のバージョンアップの場合



-- バージョンアップに必要な製品 --

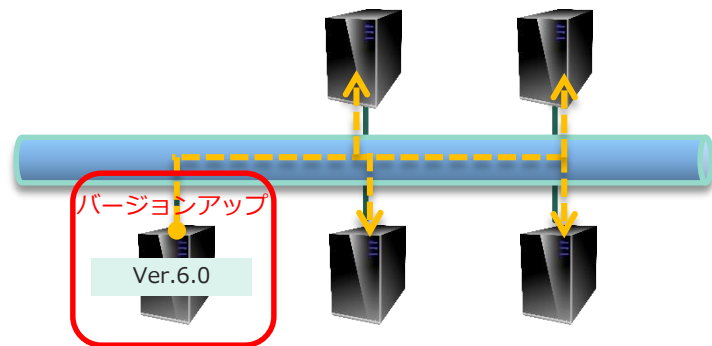
品名 : 旧Ver.パッケージからVer.7.0へのバージョンアップ (基本パッケージ)
型番 : B70-SV-UP
定価 : 30,000円
数量 : 1

注意 !

代理監視を継続する場合、異なるバージョンでの代理監視は出来ませんので、代理監視先をバージョンアップする際には代理監視元となるサーバーにVer.6.0とVer.7.0を導入する必要があります。

Ver.6.0からのバージョンアップ (一部のバージョンアップ)

代理監視 (代理監視元) の場合



-- 現行所有しているVer.6.0製品 --

BOM基本パッケージ 1本 (ローカル)

BOMライセンス製品 4本 (代理監視)

代理監視元1台のバージョンアップの場合



-- バージョンアップに必要な製品 --

品名 : 旧Ver.パッケージからVer.7.0へのバージョンアップ (基本パッケージ)
型番 : B70-SV-UP
定価 : 30,000円
数量 : 1

品名 : 旧ライセンスからVer.7.0へのバージョンアップ (1ライセンス)
型番 : B70-SV-LUP
定価 : 20,000円
数量 : 4

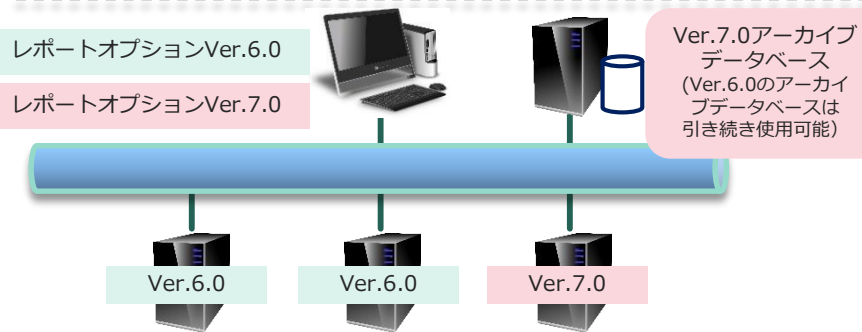
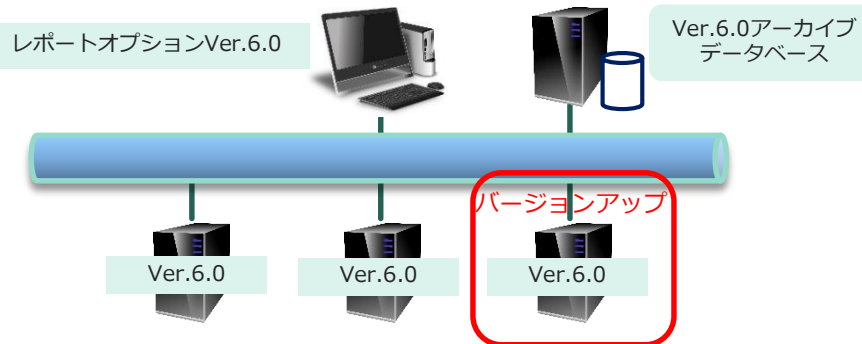
注意 !

代理監視を継続する場合、異なるバージョンでの代理監視は出来ませんので、代理監視元をバージョンアップするにはすべてのライセンスをVer.6.0にバージョンアップする必要があります。

Ver.6.0からのバージョンアップ (レポートオプションの場合)



ローカル監視・代理監視共通



注意点！

代理監視を継続する場合、異なるバージョンでの代理監視は出来ませんので、代理監視元をバージョンアップするにはすべてのライセンスをVer.6.0にバージョンアップする必要があります。

-- 現行所有しているVer.6.0製品 --

BOM基本パッケージ 1本

BOMライセンス製品 2本

レポートオプション 1本

代理監視先1台のバージョンアップの場合



-- バージョンアップに必要な製品 --

品名：旧Ver.パッケージからVer.7.0へのバージョンアップ（基本パッケージ）
型番：B70-SV-UP
定価：30,000円
数量：1

品名：レポートオプション旧Ver.からVer.7.0
型番：B70-RP-PUP
定価：20,000円
数量：1

Agenda



前提条件

- ・バージョンアップ時の注意点
- ・バージョンアップ方法のパターン①
- ・バージョンアップ方法のパターン②

旧バージョン（Ver.5.0以前）から
Ver.7.0へのバージョンアップ

- ・旧バージョンからのバージョンアップ（すべてのバージョンアップ）
- ・旧バージョンからのバージョンアップ 作業手順

Ver.6.0からVer.7.0への
バージョンアップ

- ・Ver.6.0からのバージョンアップ（すべてのバージョンアップ）
- ・Ver.6.0からのバージョンアップ（一部のバージョンアップ） ローカル監視
- ・Ver.6.0からのバージョンアップ（すべてのバージョンアップ） 代理監視（代理監視先）
- ・Ver.6.0からのバージョンアップ（すべてのバージョンアップ） 代理監視（代理監視元）
- ・Ver.6.0からのバージョンアップ（レポートオプションの場合）

作業手順

- ・Ver.6.0からのバージョンアップ 作業手順





Ver.6.0からのバージョンアップ 作業手順

作業手順

- ①バージョンアップするVer.6.0の動作環境エクスポート、監視設定エクスポートで現設定保存
- ②Ver.7.0設定変換ツールで①を変換
- ③Ver.7.0のインストール
- ④Ver.7.0の動作環境インポート、監視設定インポートで設定インポート
- ⑤Ver.7.0の監視スタート
- ⑥Ver.6.0のアンインストール

※1ヶ月の移行期間があります。

※Ver.6.0の監視設定はVer.7.0設定変換ツールでVer.7.0に変換できます。変換できるファイルは以下の通りです。

- 動作環境エクスポートファイル
- 監視設定エクスポートファイル
- バックアップファイル(cabファイルのみ)

※ただし、ライセンスは移行されません。また、接続パスワード等設定値が初期値に戻るものがあります。

詳細はVer.7.0設定変換ツールのドキュメントをご参照下さい。



THANK YOU!

お問い合わせ先：東京都文京区水道1-12-15 白鳥橋三笠ビル8階

TEL: 03-5803-2461 FAX: 03-5803-2463

e-mail: sales@say-tech.co.jp

